

NAVIGUER DANS LE PANIER D'ACHATS

Fonction

Utiliser ce Guide de référence rapide pour connaître les étapes nécessaires pour naviguer dans le panier d'achats du portail de Whirlpool, ce qui inclut :

- Afficher et gérer le Panier d'achats dans l'aperçu du panier.
- Effectuer la procédure de facturation du Panier d'achats.

Étapes : Afficher et gérer le Panier d'achats dans l'aperçu du panier

1. À partir du portail de Whirlpool, cliquer sur l'icône de **Panier**.






L'aperçu du panier s'affiche.



2. Modifier la **Quantité** de chaque article, au besoin.
3. Cliquer sur le lien **Supprimer** pour supprimer des articles du panier d'achats.
4. Cliquer sur **Continuer à magasiner** pour ajouter des articles au panier d'achats.
5. Cliquer sur **Passer la commande** pour terminer le processus.

Aperçu du panier

Affichage de 3 articles sur 3

	<p>Modèle WFW85HEFC Major appliance</p> <p>Laveuse à chargement frontal de 5,2 pi cu C.E.I. avec option TumbleFresh™</p> <p><input checked="" type="checkbox"/> Ombre chrome</p> <p>Quantité <input type="text" value="1"/> Supprimer</p>
	<p>Modèle NTW4516FW Major appliance</p> <p>Laveuse à chargement vertical Amana de 4 pi3, agitateur à double action</p> <p><input type="checkbox"/> Blanc</p> <p>Quantité <input type="text" value="1"/> Supprimer</p>
	<p>Modèle NTW4516FW Major appliance</p> <p>Laveuse à chargement vertical Amana de 4 pi3, agitateur à double action</p> <p><input type="checkbox"/> Blanc</p> <p>Quantité <input type="text" value="2"/> Supprimer</p>

Nombre total d'articles dans le panier :

Minor: 0

Major: 4

Service: 0

Total Number of Items: 4

[Passer la commande](#)
[Continue Shopping](#)

Étapes : Effectuer la procédure de facturation à partir du panier d'achats

1. À partir de l'aperçu du panier, cliquer sur **Passer la commande**.

Affichage de 3 articles sur 3



	Modèle WFW85HEFC Laveuse à chargement frontal de 5,2 pi cu C.E.I. avec option TumbleFresh™ <input checked="" type="checkbox"/> Ombre chrome Quantité <input type="text" value="1"/> Supprimer	Major appliance
	Modèle NTW4516FW Laveuse à chargement vertical Amana de 4 pi3, agitateur à double action <input type="checkbox"/> Blanc Quantité <input type="text" value="1"/> Supprimer	Major appliance
	Modèle NTW4516FW Laveuse à chargement vertical Amana de 4 pi3, agitateur à double action <input type="checkbox"/> Blanc Quantité <input type="text" value="2"/> Supprimer	Major appliance

Nombre total d'articles dans le panier :

Minor: 0
Major: 4
Service: 0
Total Number of Items: 4

[Passer la commande](#) [Continue Shopping](#)

La page de **commande sécurisée** s'affiche.

Commande sécurisée	Sommaire de la commande
1. Données de commande P.O. NO. <input type="text"/> NO DE RÉFÉRENCE/BOUTIQUE <input type="text"/> COORDONNÉE (SÉLECTIONNER) <input type="text"/> CODE DE PROMOTION <input type="text"/>	<div>  <p> WFW85HEFC Laveuse à chargement frontal de 5,2 pi cu C.E.I. avec option TumbleFresh™ <input checked="" type="checkbox"/> Ombre chrome Voir les produits connexes Disponible pour la prochaine livraison du 07/27/2018 Qté: 1 Afficher les points de chargement QTÉ: <input type="text" value="1"/> </p> </div> <div>  <p> NTW4516FW Laveuse à chargement vertical Amana de 4 pi3, agitateur à double action <input type="checkbox"/> Blanc Voir les produits connexes Disponible pour la prochaine livraison du 07/27/2018 Qté: 1 </p> </div>

2. Dans la section **Sommaire de la commande**, gérer les articles du panier d'achats :

- Dans le champ **QTÉ**, modifier la quantité de l'article.
- Afficher le prix **Original** et **Net** pour chaque article.
Remarque : Ils ne s'affichent que pour les produits avec une promotion active.
- Afficher les **Économies** pour l'article, ainsi que la **Date de fin** de ces économies.
Remarque : Un produit peut être touché par plusieurs promotions. La **date de fin** suivante indique la "Date la plus proche", c'est-à-dire la date à laquelle la première promotion se termine.
- Cliquer sur **Détails du prix** pour afficher des informations supplémentaires au sujet des prix **Original** et **Net**.

Remarque : Plusieurs promotions peuvent s'afficher, chacune sur une ligne différente et chacune avec sa propre **date de fin**.

3. Il est aussi possible de lier différents articles en ligne ensemble.

Remarque : Des articles sur plusieurs lignes peuvent être jumelés dans un groupe ou plus, dans la mesure où un article n'apparaît jamais dans plus d'un groupe et que chaque article du groupe possède la même quantité. Ceci définit les produits jumelés dans la commande. Par exemple, pour spécifier qu'un UGS d'accessoire ou de service accompagne un produit précis. Ceci assure aussi que les produits liés ne seront expédiés que lorsque tous les produits du groupe seront disponibles pour la livraison.

4. Dans la section **Données de commande**, saisir les renseignements suivants, si applicable :

- N° de PO (Champ obligatoire)
- N° DE MAGASIN/RÉFÉRENCE (champ optionnel)


Commande sécurisée

1. Données de commande

P.O. NO.

NO DE RÉFÉRENCE/BOUTIQUE

COORDONNÉE (SÉLECTIONNER)

CODE DE PROMOTION

5. L'**adresse de livraison** prend par défaut l'adresse de facturation et la méthode de livraison pour ce numéro de compte. Vérifier que l'adresse est bonne. Au besoin, et si le compte possède les autorisations, cliquer sur l'icône **Modifier** pour mettre à jour l'adresse.

2. Adresse de livraison

WHIRLPOOL WEB WORLD TEST CANADA

1901 MINESOTA COURT, MISSISSAUGA, Ontario, L5N 3A7, Canada
2695551212

6. Dans la section **Méthode de livraison**, vérifier que la méthode et la date de livraisons sont bonnes.

3. Méthode de livraison

Méthode de livraison: Livraison standard
Requested delivery date: 07/27/2018
Order Cut Off Time: 12:00 PM ET

Remarque : La **Date de livraison demandée** est placée par défaut à la plus récente date de livraison possible en fonction du produit et du code postal de l'adresse de livraison.

7. Au besoin, cliquer sur l'icône **Modifier** pour mettre à jour cette information. La **Méthode de livraison** peut être modifiée.

3. Méthode de livraison

Adresse de livraison

WHIRLPOOL WEB WORLD TEST CANADA

1901 MINESOTA COURT, MISSISSAUGA, Ontario,
L5N 3A7, Canada
2695551212

Order Cut Off Time

12:00 PM ET

Méthode de livraison

Standard

☐ EXPÉDITION DE LA COMMANDE TERMINÉE

Première date de livraison possible

< JULY 2018 >

SU	MO	TU	WE	TH	FR	SA
1	2	3	4	5	6	7
8	9	10	11	12	13	14
15	16	17	18	19	20	21
22	23	24	25	26	27	28
29	30	31	1	2	3	4
5	6	7	8	9	10	11

La livraison peut être effectuée à cette date

Date sélectionnée

8. Au besoin, sélectionner la case à cocher **LIVRER LA COMMANDE UNE FOIS COMPLÈTE** pour assurer que tous les articles de la commande seront livrés ensemble.
9. Sur le calendrier, sélectionner la date de livraison désirée.

Remarques :

- La date actuelle est marquée d'un triangle jaune. Dans l'exemple, il s'agit du 13 juin.
- La livraison peut être effectuée aux dates en vert.
- La date actuellement sélectionnée est en rouge.

10. Ajouter un **COMMENTAIRE**. Les commentaires s'affichent sur le document de livraison associé à cette commande.



11. Au bas du panier d'achats, il est possible d'ajouter des articles dans le panier pour sauvegarder la commande. Consulter le guide de référence rapide *Commandes sauvegardées* pour obtenir plus de renseignements.

12. Vérifier les renseignements suivants :

- Nombre total d'articles
- Sous-total
- Livraison
- Taxe
- TOTAL DE LA COMMANDE

13. Cliquer sur le bouton **VALIDER LA COMMANDE**.

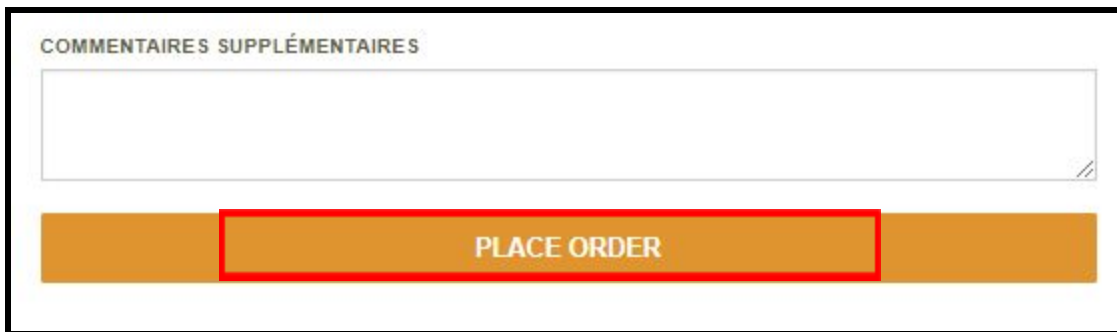


Remarques :

- Si des modifications ont été apportées à la commande, il est nécessaire d'effectuer une validation de commande. Cela permet de mettre à jour tous les prix et renseignements, ainsi que les dates de livraisons approximatives.
- Un message s'affiche au bas de la page pour expliquer ce qui a causé la demande de validation de la commande.
- La page de **Commande sécurisée** se désactive après 5 minutes d'inactivité. Si cela se produit, la commande doit être validée de nouveau avant d'être soumise.

14. Cliquer sur le bouton **COMMANDER**.

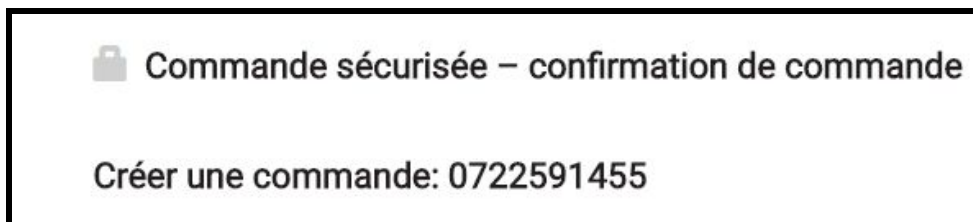
Remarque : Les grosses commandes comportant beaucoup d'articles peuvent prendre du temps à traiter. **Ne pas** essayer de soumettre de nouveau la commande ou de naviguer à l'extérieur de la commande pendant le traitement.




COMMENTAIRES SUPPLÉMENTAIRES

PLACE ORDER

15. **Commande sécurisée – La confirmation de commande** s'affiche. Un numéro de commande a été créé.



 Commande sécurisée – confirmation de commande

Créer une commande: 0722591455